SITUASI SEMASA
LAPORAN MINGGUAN DEMAM DENGGI NEGERI SELANGOR
Bagi Minggu Epidemiologi 13/2025 (Tarikh 23.03.2025 - 29.03.2025)

1. Analisa bilangan kes berdasarkan daerah

Pada minggu epidemiologi **(ME) 13** iaitu bagi tempoh **23 Mac 2025** hingga **29 Mac 2025**, **462** kes demam denggi telah dilaporkan di Negeri Selangor, iaitu **penurunan** sebanyak **3.3% (16 kes)** berbanding **478** kes pada minggu sebelumnya. Secara kumulatif dari **ME 1/2025** sehingga **ME 13/2025**, sebanyak **7,087** kes demam denggi telah dilaporkan iaitu **penurunan** sebanyak **69.5% (16,131 kes)** berbanding minggu yang sama tahun **2024 (23,218 kes)**. Sebanyak **dua (2)** kes kematian denggi telah dilaporkan setakat ini berbanding **lima (5)** kes sehingga tempoh yang sama pada tahun lepas.

Jadual 1: Perbandingan bilangan kes demam denggi mengikut daerah berdasarkan ME dan tahun sebelumnya

DAERAH	KES			KUMULATIF KES SEHINGGA		
	ME 12/2025	ME 13/2025	% Peningkatan/ Penurunan	ME 13/2024	ME 13/2025	% Peningkatan/ Penurunan
GOMBAK	38	41	**7.9%**	2,647	764	**-71.1%**
HULU LANGAT	65	78	**20.0%**	6,325	1,049	**-83.4%**
HULU SELANGOR	14	14	**0.0%**	516	147	**-71.5%**
KLANG	101	105	**4.0%**	3,276	1,404	**-57.1%**
KUALA LANGAT	17	17	**0.0%**	649	238	**-63.3%**
KUALA SELANGOR	24	15	**-37.5%**	344	355	**3.2%**
PETALING	195	160	**-17.9%**	8,229	2,709	**-67.1%**
SABAK BERNAM	2	1	**-50.0%**	41	29	**-29.3%**
SEPANG	22	31	**40.9%**	1,191	392	**-67.1%**
SELANGOR	**478**	**462**	**-3.3%**	**23,218**	**7,087**	**-69.5%**

ME 12/2025 = (16.3.2025 - 22.3.2025)

ME 13/2025 = (23.3.2025 - 29.3.2025)

2. Analisa bilangan kes berdasarkan mukim

Negeri Selangor mempunyai 56 mukim dan mukim yang menunjukkan bilangan kes tertinggi pada **ME 13/2025** adalah **Klang** (80 kes), **Damansara** (74 kes)**, Petaling** (50 kes), **Kajang** (24 kes), dan **Kapar** (24 kes). Secara kumulatif, mukim dengan bilangan kes tertinggi adalah **Klang** (1058 kes), diikuti oleh **Damansara** (1021 kes), **Petaling** (744 kes) , **Sungai Buluh** (742 kes), dan **Kajang** (365 kes).

Jadual 2: Perbandingan bilangan kes demam denggi mengikut mukim berdasarkan ME

DAERAH	MUKIM	BILANGAN KES		
		ME 12/2025	ME 13/2025	KUMULATIF 2025
Petaling	Sungai Buluh	54	23	**742**
	Petaling	67	50	**744**
	Damansara	67	74	**1,021**
	Bukit Raja	7	13	**202**
Hulu Langat	Kajang	16	25	**365**
	Hulu Langat	1	0	**23**
	Ampang	22	16	**222**
	Cheras	20	24	**266**
	Semenyih	3	7	**98**
	Beranang	2	5	**65**
	Hulu Semenyih	1	1	**10**
Gombak	Batu	11	14	**288**
	Hulu Kelang	7	5	**106**
	Rawang	15	12	**181**
	Kuang	2	6	**83**
	Setapak	3	4	**106**
Klang	Klang	70	80	**1,058**
	Kapar	31	25	**346**
Sepang	Labu	4	5	**63**
	Dengkil	16	24	**298**
	Sepang	2	2	**31**
Sabak Bernam	Bagan Nakhoda Omar	0	0	**0**
	Pancang Bedena	0	1	**12**
	Pasir Panjang	0	0	**9**
	Sabak	1	0	**4**
	Sungai Panjang	1	0	**4**

ME 12/2025 = (16.3.2025 - 22.3.2025)

ME 13/2025 = (23.3.2025 - 29.3.2025)

Jadual 2: Perbandingan bilangan kes demam denggi mengikut mukim berdasarkan ME *(sambungan)*

DAERAH	MUKIM	BILANGAN KES		
		ME 12/2025	ME 13/2025	KUMULATIF 2025
Hulu Selangor	Serendah	2	4	**68**
	Batang Kali	2	0	**23**
	Ampang Pecah	0	1	**2**
	Hulu Bernam	7	7	**33**
	Kalumpang	1	0	**6**
	Hulu Yam	0	2	**6**
	Rasa	1	0	**6**
	Kerling	1	0	**2**
	Buluh Telur	0	0	**0**
	Pertak	0	0	**0**
	Sg. Gumut	0	0	**1**
	Sg. Tinggi	0	0	**0**
	Kuala Kalumpang	0	0	**0**
Kuala Selangor	Ijok	8	11	**164**
	Tanjung Karang	0	1	**9**
	Jeram	3	0	**34**
	Kuala Selangor	10	3	**114**
	Pasangan	0	0	**6**
	Hujung Permatang	3	0	**5**
	Api-Api	0	0	**6**
	Batang Berjuntai	0	0	**17**
	Hulu Tinggi	0	0	**0**
Kuala Langat	Tanjung 12 (1)	6	7	**87**
	Tanjung 12 (2)	4	1	**36**
	Teluk Panglima Garang	7	8	**88**
	Batu	0	0	**9**
	Morib	0	1	**6**
	Jugra	0	0	**7**
	Bandar	0	0	**3**
	Kelanang	0	0	**2**
SELANGOR		**478**	**462**	**7,087**

ME 12/2025 = (16.3.2025 - 22.3.2025)

ME 13/2025 = (23.3.2025 - 29.3.2025)

3. Analisa bilangan lokaliti wabak

Jumlah lokaliti wabak denggi aktif pada hari ke-tujuh (Sabtu) **ME 13/2025** adalah sebanyak **166** dengan perincian **lokaliti *hotspot* 14, wabak tak terkawal 14 dan wabak terkawal 138**. Bilangan lokaliti *hotspot* berdasarkan daerah adalah Petaling 6, Klang 4, Kuala Selangor dan Hulu Langat masing-masing 2 .Senarai lokaliti wabak tak terkawal dan *hotspot* adalah seperti di Lampiran C.

Jadual 3: Bilangan lokaliti wabak mengikut daerah

Daerah	Bilangan Lokaliti Wabak						Jumlah Lokaliti Wabak Aktif	
	Wabak Terkawal		Wabak Tak Terkawal		Hotspot			
	ME 12/2025	ME 13/2025	ME 12/2025	ME 13/2025	ME 12/2025	ME 13/2025	ME 12/2025	ME 13/2025
Petaling	68	60	8	7	8	6	84	73
Hulu Langat	19	22	3	1	1	2	23	25
Gombak	2	6	1	0	0	0	3	6
Klang	29	36	7	5	1	4	37	45
Sepang	0	0	0	0	0	0	0	0
Hulu Selangor	0	2	1	1	0	0	1	3
Kuala Langat	1	5	0	0	0	0	1	5
Kuala Selangor	4	7	0	0	2	2	6	9
Sabak Bernam	0	0	0	0	0	0	0	0
SELANGOR	**123**	**138**	**20**	**14**	**12**	**14**	**155**	**166**

Wabak Terkawal : dua atau lebih kes dilaporkan di lokaliti yang sama dalam tempoh 14 hari.
Wabak Tak Terkawal : terdapat pertambahan kes selepas hari ke 14 dari tarikh kes kedua dilaporkan.
Hotspot : lokaliti wabak aktif berlarutan melebihi tempoh 30 hari dari tarikh wabak aktif bermula.
Tarikh wabak aktif bermula dari tarikh kes kedua dilaporkan.

4. ULASAN

1.Pada ME 13/2025, sejumlah 462 kes demam denggi telah dilaporkan, menunjukkan penurunan sebanyak 3% atau 16 kes berbanding ME 12/2025. Kumulatif kes demam denggi di Negeri Selangor kini berjumlah 7,087 kes dan mencatatkan penurunan ketara sebanyak 69.5% (16,131 kes) berbanding minggu yang sama tahun 2024 (23,218 kes).
2. Jumlah lokaliti wabak aktif pula menunjukkan peningkatan, dengan 166 lokaliti pada ME 13/2025 berbanding 155 lokaliti pada ME 12/2025. Daerah Petaling kekal sebagai kawasan dengan lokaliti wabak aktif tertinggi, mencatatkan 73 lokaliti, termasuk 6 daripadanya sebagai hotspot. Sementara itu, daerah yang mencatatkan lokaliti wabak kedua tertinggi ialah Klang iaitu 45 lokaliti dengan 4 lokaliti hotspot dan diikuti Hulu langat dengan 25 lokaliti dan 2 daripadanya ialah lokaliti hotspot.
3. Pencegahan dan kawalan denggi memerlukan kerjasama daripada semua pihak. Sehubungan itu, Jabatan Kesihatan Negeri Selangor mengesyorkan agar setiap individu dan komuniti mempertingkatkan usaha dalam mencari dan menghapuskan tempat pembiakan nyamuk di kawasan kediaman serta persekitarannya selama 10 minit, sekurang-kurangnya sekali seminggu, terutamanya pada musim perayaan ini
4. Aktiviti ini mampu dilaksanakan dengan mudah melalui langkah-langkah berikut:
- Memeriksa bahagian dalam dan luar (persekitaran) kediaman untuk mencari tempat berpotensi pembiakan aedes;
- Memusnahkan semua takungan air yang tidak digunakan atau meletakkan ubat pembunuh jentik-jentik dalam tempat takungan air yang tidak dapat dimusnahkan;
- Bagi takungan air kekal yang disimpan untuk kegunaan, hendaklah sentiasa ditutup rapat dan diletakkan ubat pembunuh jentik-jentik serta diperiksa seminggu sekali.
- Memakai repellen dan pakaian yang menutupi lengan dan kaki untuk mengelakkan gigitan nyamuk.
- Melaksanakan gotong royong di tempat awam secara berkala
5. Sebarang maklumat tambahan berkaitan kawalan dan pencegahan denggi boleh diperolehi melalui https://www.infosihat.gov.my/index.php/demam-denggi dan https://idengue.mysa.gov.my/

Tarikh: 31/3/2025
Sumber data : e-Dengue

Disemak oleh :	Dr Robiatul Aidawiyah binti Mohd Zaki
Jawatan :	Pegawai Perubatan
Unit :	Kawalan Penyakit Bawaan Vektor
Tarikh :	31/3/2025

Lampiran A

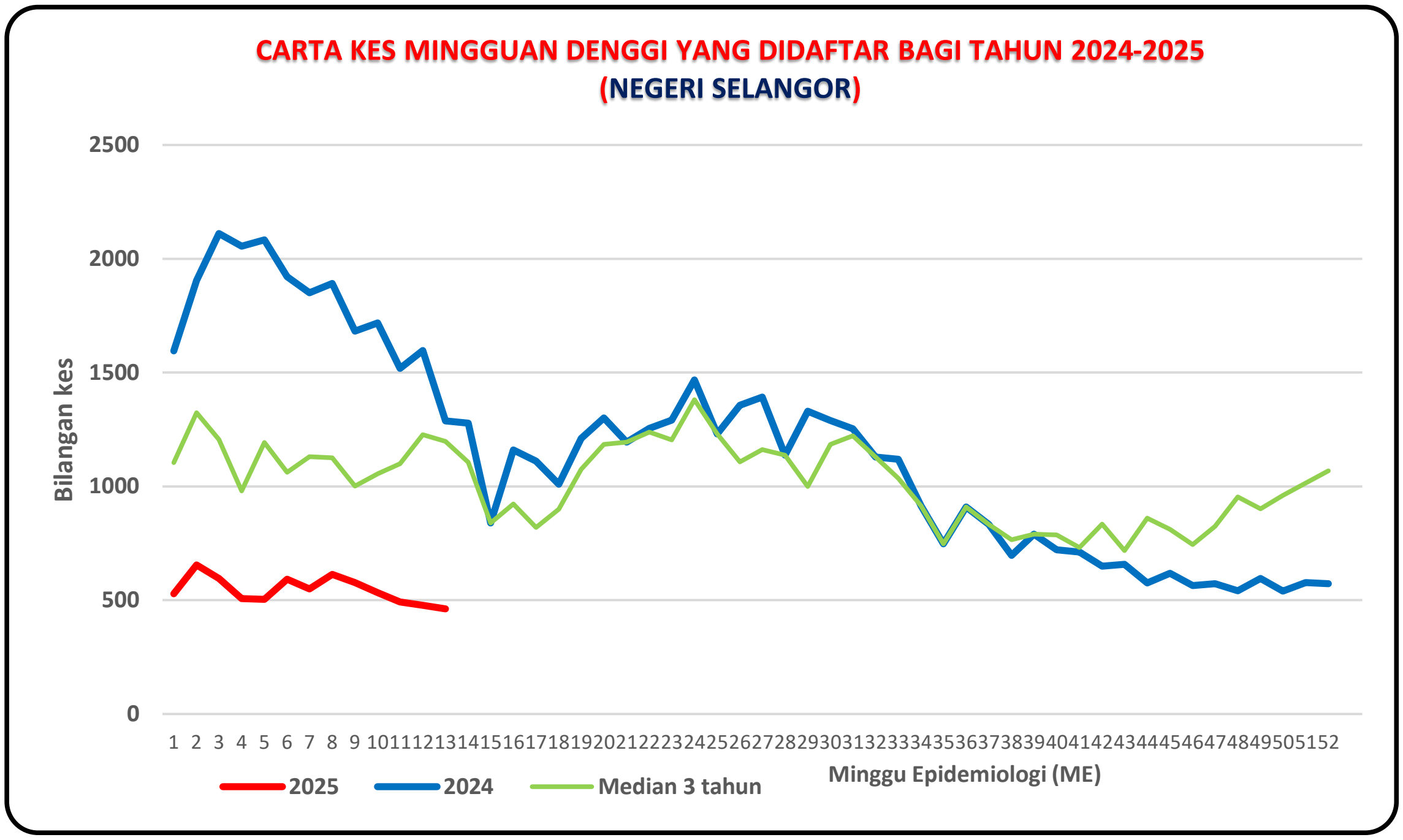
CARTA KES MINGGUAN DENGGI YANG DIDAFTAR BAGI TAHUN 2024-2025
(NEGERI SELANGOR)
Bilangan kes
2500
2000
1500
1000
500
0
1 2 3 4 5 6 7 8 9 10111213141516171819202122232425262728293031323334353637383940414243444546474849505152
Minggu Epidemiologi (ME)
2025
2024
Median 3 tahun

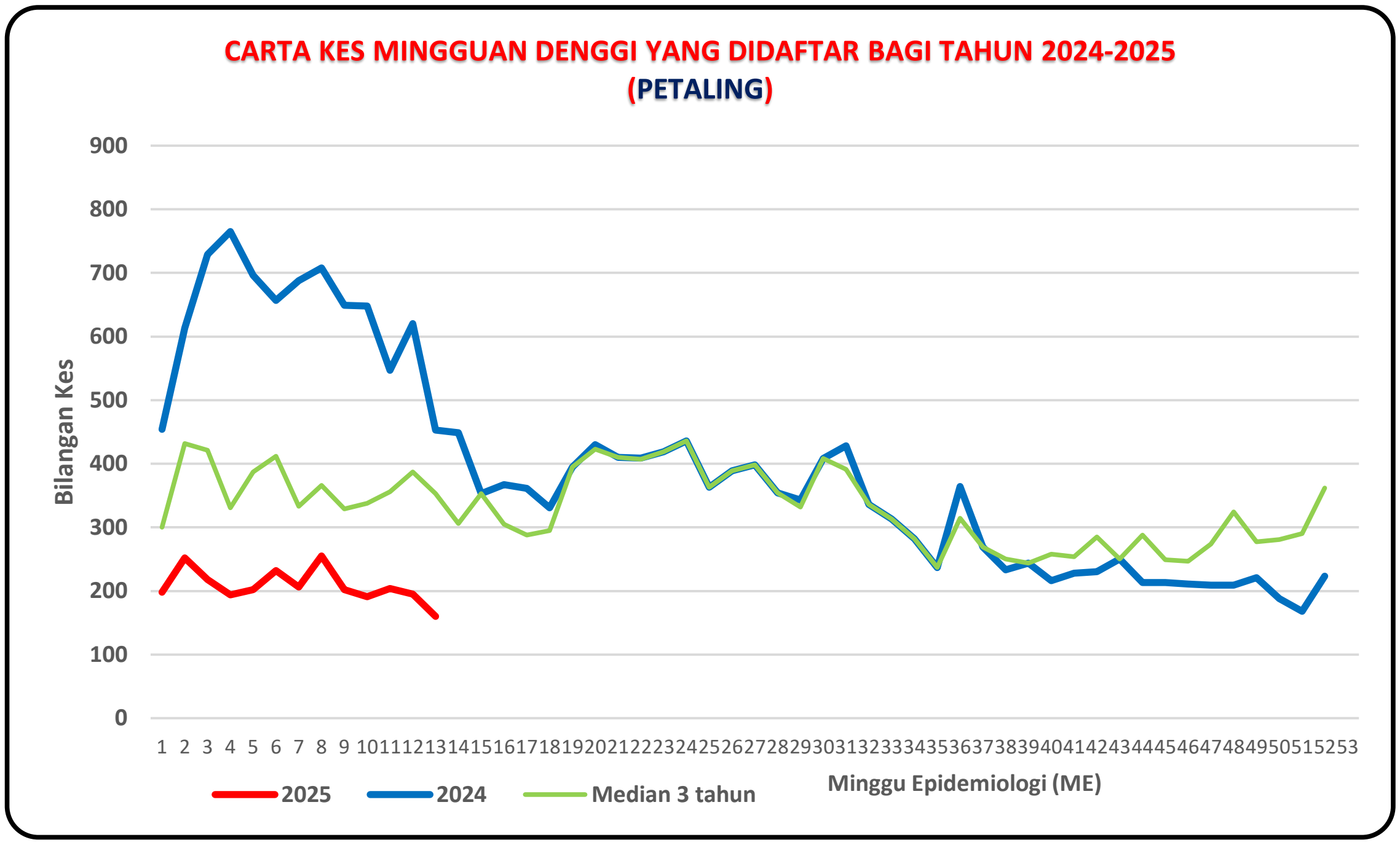
CARTA KES MINGGUAN DENGGI YANG DIDAFTAR BAGI TAHUN 2024-2025
(PETALING)
Bilangan Kes
900
800
700
600
500
400
300
200
100
0
1 2 3 4 5 6 7 8 9 1011121314151617181920212223242526272829303132333435363738394041424344454647484950515253
Minggu Epidemiologi (ME)
2025
2024
Median 3 tahun

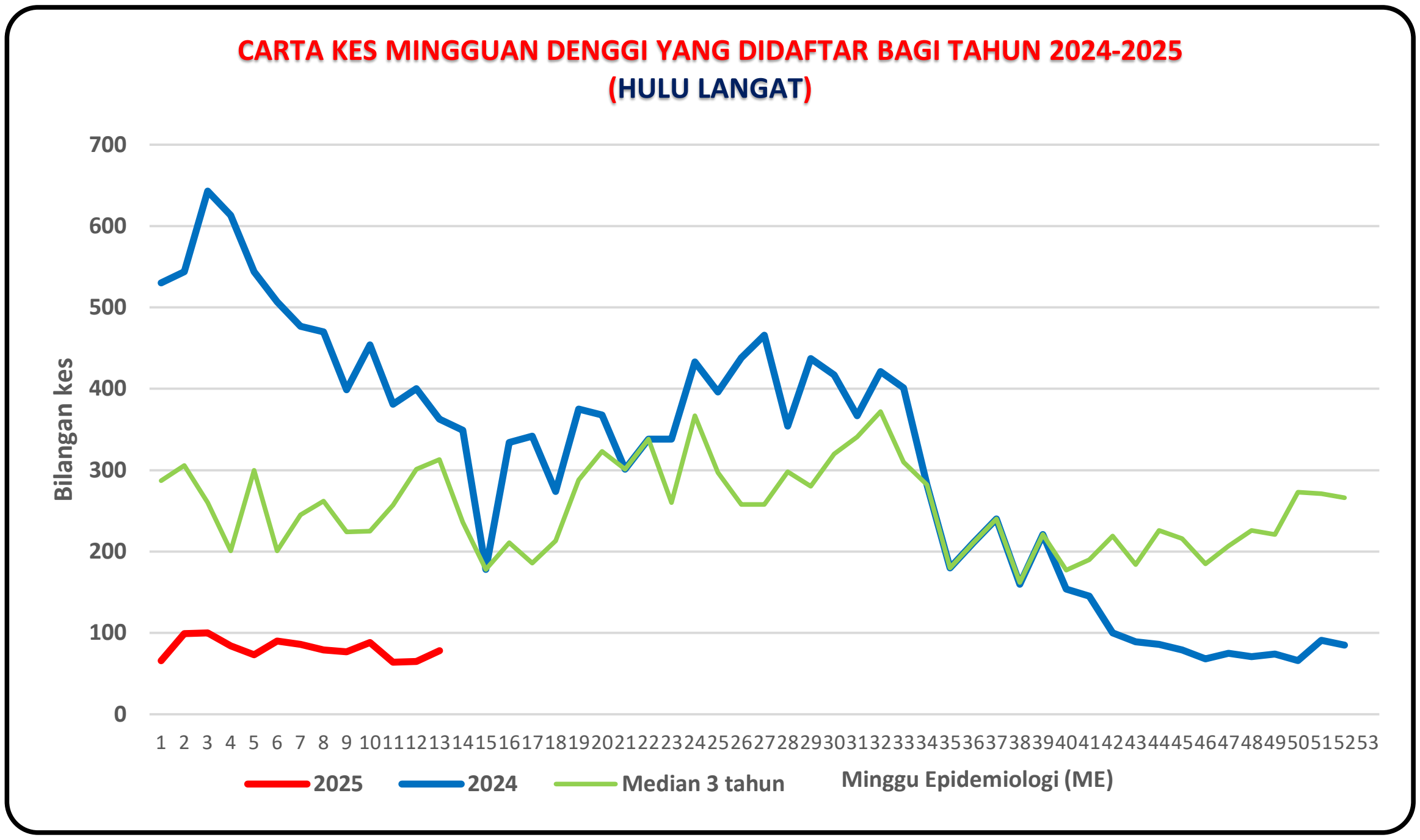
CARTA KES MINGGUAN DENGGI YANG DIDAFTAR BAGI TAHUN 2024-2025
(HULU LANGAT)
700
600
500
400
300
200
100
0
Bilangan kes
1 2 3 4 5 6 7 8 9 10111213141516171819202122232425262728293031323334353637383940414243444546474849505152 53
2025
2024
Median 3 tahun
Minggu Epidemiologi (ME)

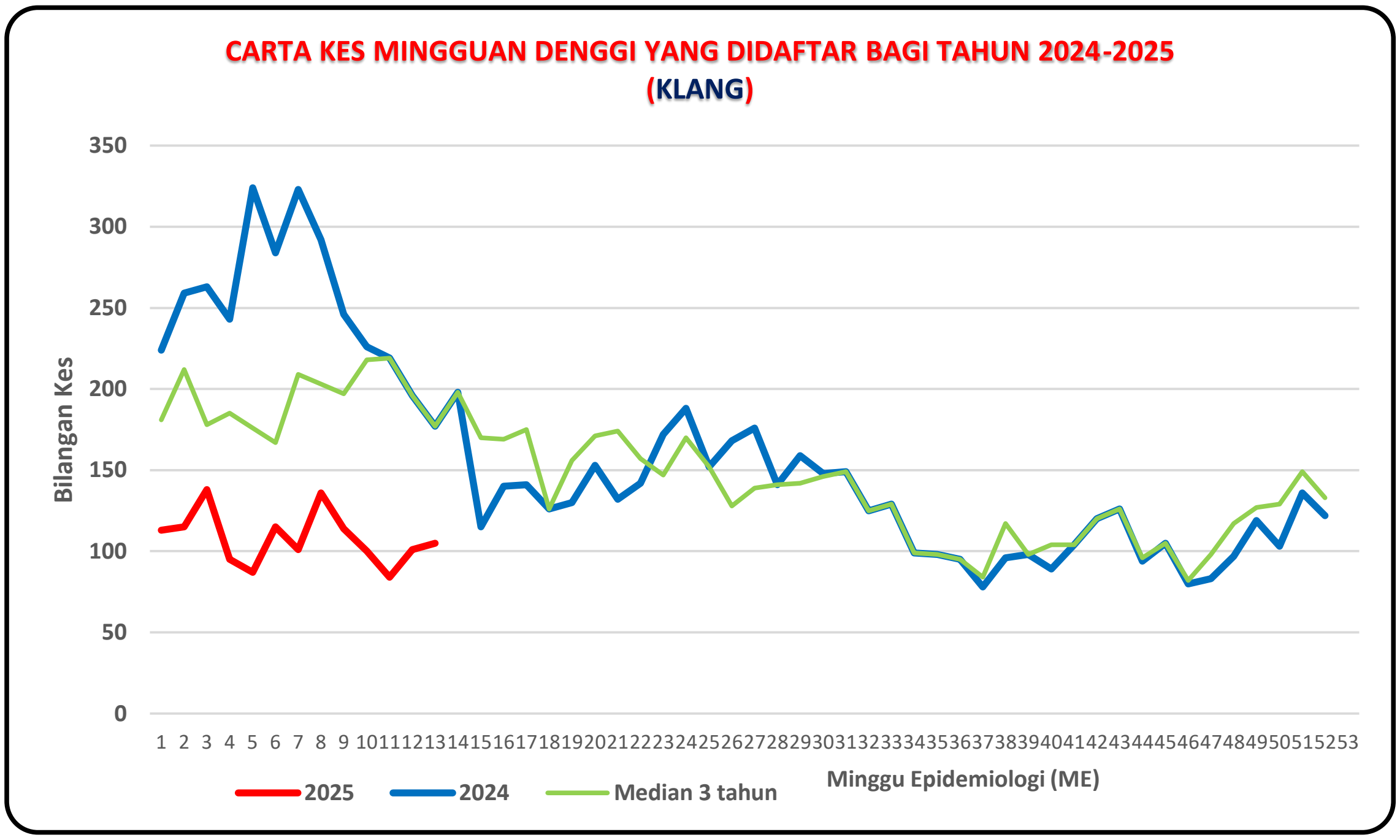
CARTA KES MINGGUAN DENGGI YANG DIDAFTAR BAGI TAHUN 2024-2025
(KLANG)
350
300
250
200
150
100
50
0
Bilangan Kes
1 2 3 4 5 6 7 8 9 10111213141516171819202122232425262728293031323334353637383940414243444546474849505152 53
2025
2024
Median 3 tahun
Minggu Epidemiologi (ME)

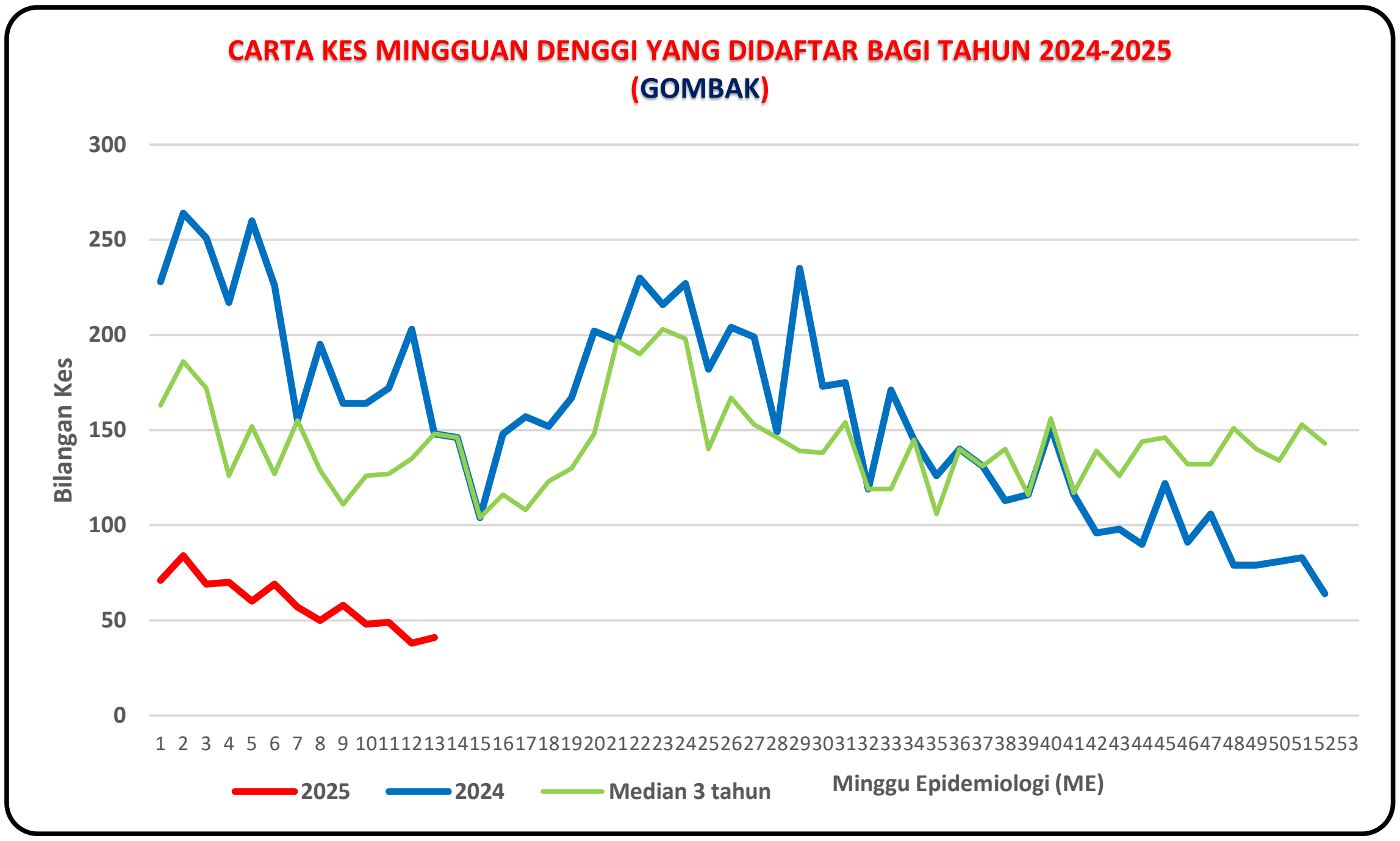
CARTA KES MINGGUAN DENGGI YANG DIDAFTAR BAGI TAHUN 2024-2025
(GOMBAK)
Bilangan Kes
300
250
200
150
100
50
0
1 2 3 4 5 6 7 8 9 10111213141516171819202122232425262728293031323334353637383940414243444546474849505152 53
2025
2024
Median 3 tahun
Minggu Epidemiologi (ME)

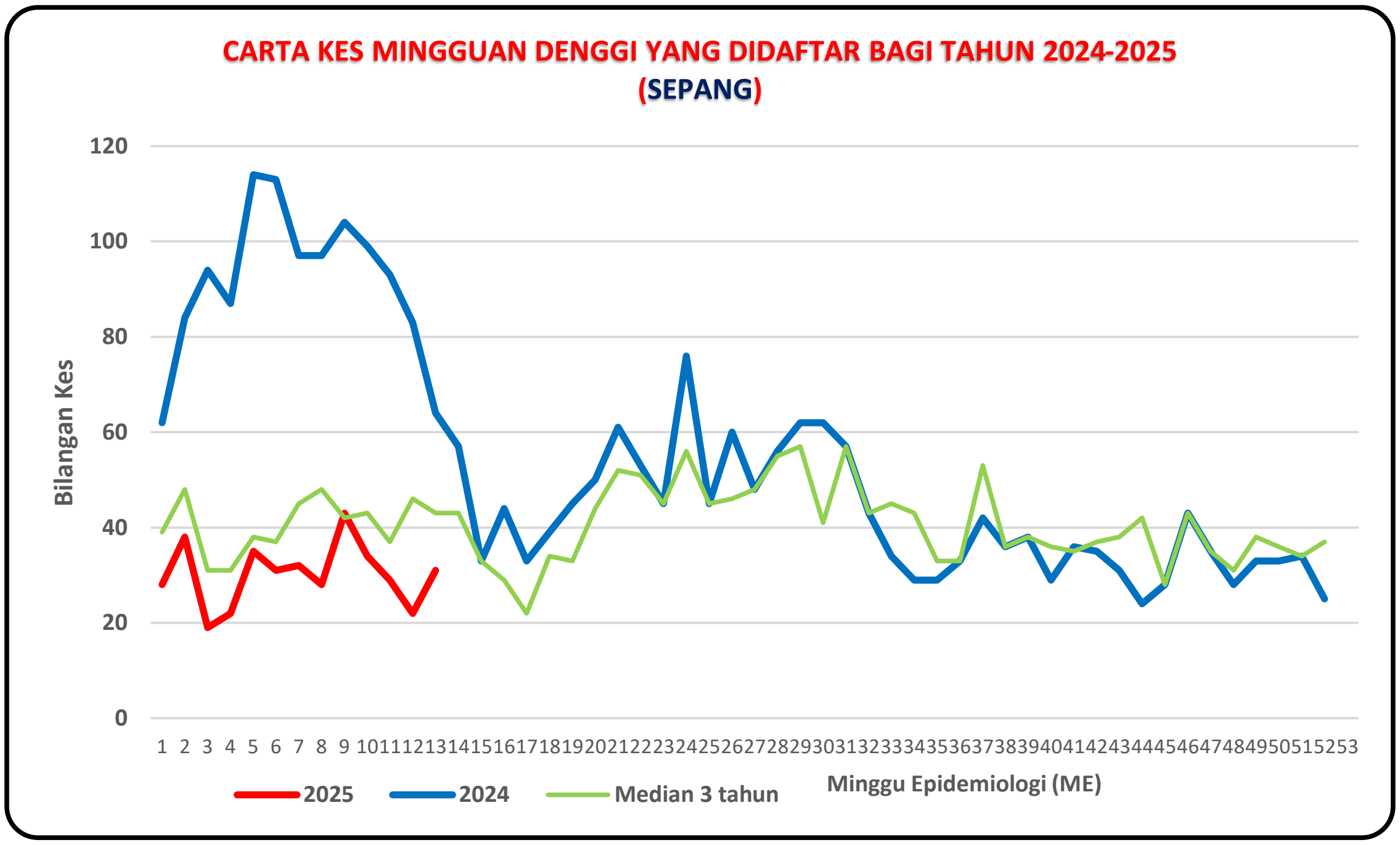
CARTA KES MINGGUAN DENGGI YANG DIDAFTAR BAGI TAHUN 2024-2025
(SEPANG)
Bilangan Kes
120
100
80
60
40
20
0
1 2 3 4 5 6 7 8 9 10111213141516171819202122232425262728293031323334353637383940414243444546474849505152 53
2025
2024
Median 3 tahun
Minggu Epidemiologi (ME)

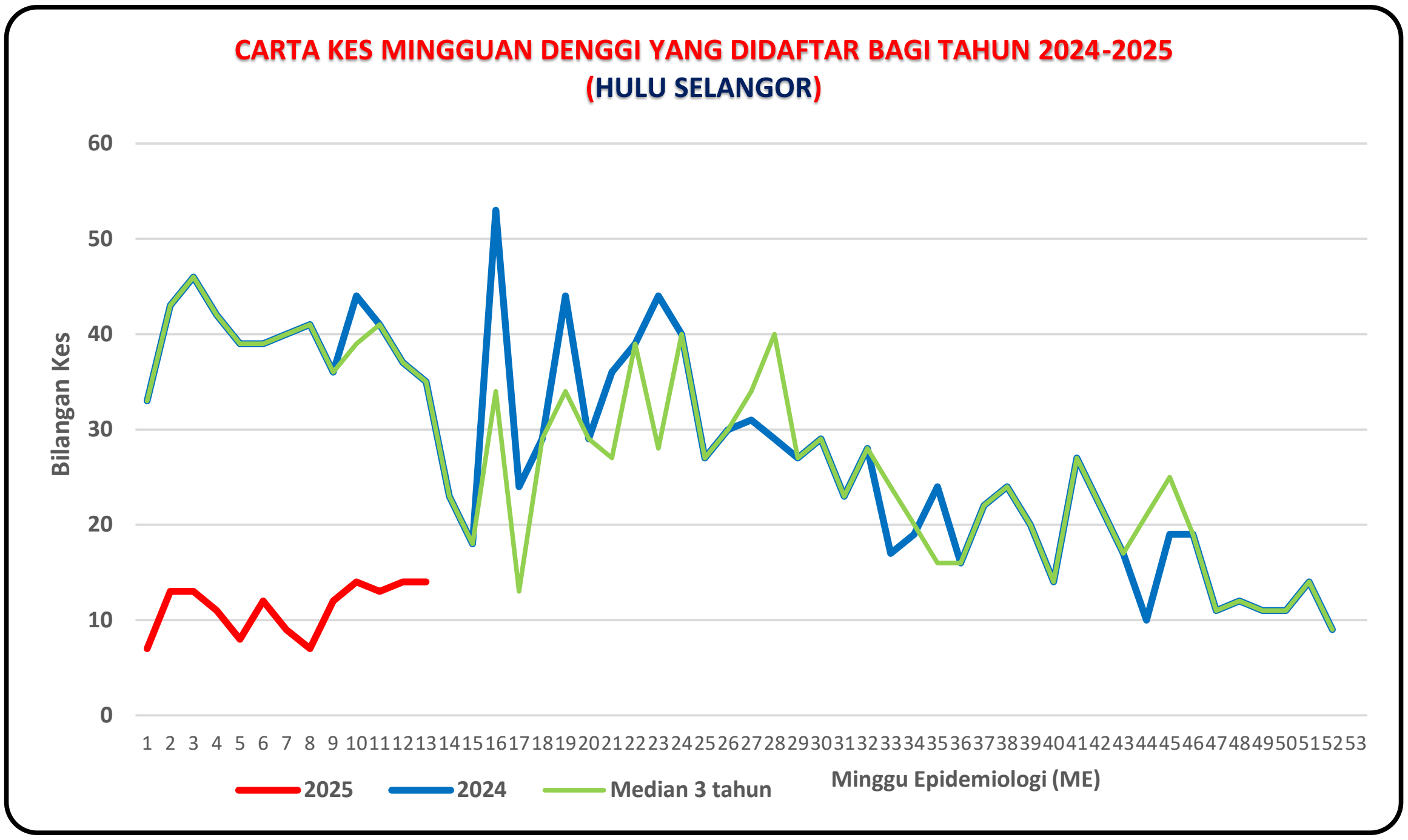
CARTA KES MINGGUAN DENGGI YANG DIDAFTAR BAGI TAHUN 2024-2025
(HULU SELANGOR)
60
50
40
30
20
10
0
Bilangan Kes
1 2 3 4 5 6 7 8 9 10 11 12 13 14 15 16 17 18 19 20 21 22 23 24 25 26 27 28 29 30 31 32 33 34 35 36 37 38 39 40 41 42 43 44 45 46 47 48 49 50 51 52 53
2025
2024
Median 3 tahun
Minggu Epidemiologi (ME)

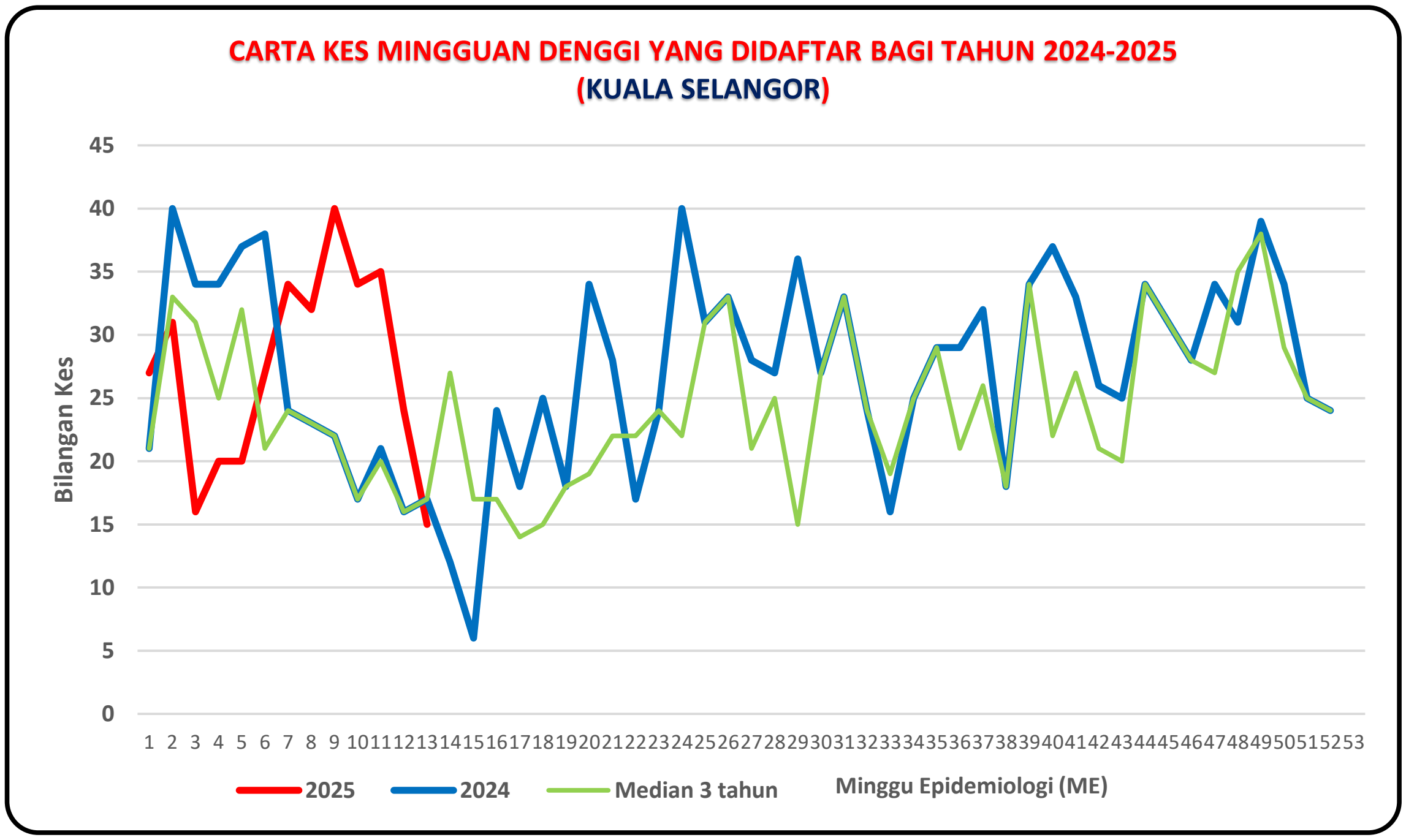
CARTA KES MINGGUAN DENGGI YANG DIDAFTAR BAGI TAHUN 2024-2025
(KUALA SELANGOR)
45
40
35
30
25
20
15
10
5
0
Bilangan Kes
1 2 3 4 5 6 7 8 9 10 11 12 13 14 15 16 17 18 19 20 21 22 23 24 25 26 27 28 29 30 31 32 33 34 35 36 37 38 39 40 41 42 43 44 45 46 47 48 49 50 51 52 53
2025
2024
Median 3 tahun
Minggu Epidemiologi (ME)

CARTA KES MINGGUAN DENGGI YANG DIDAFTAR BAGI TAHUN 2024-2025
(KUALA LANGAT)

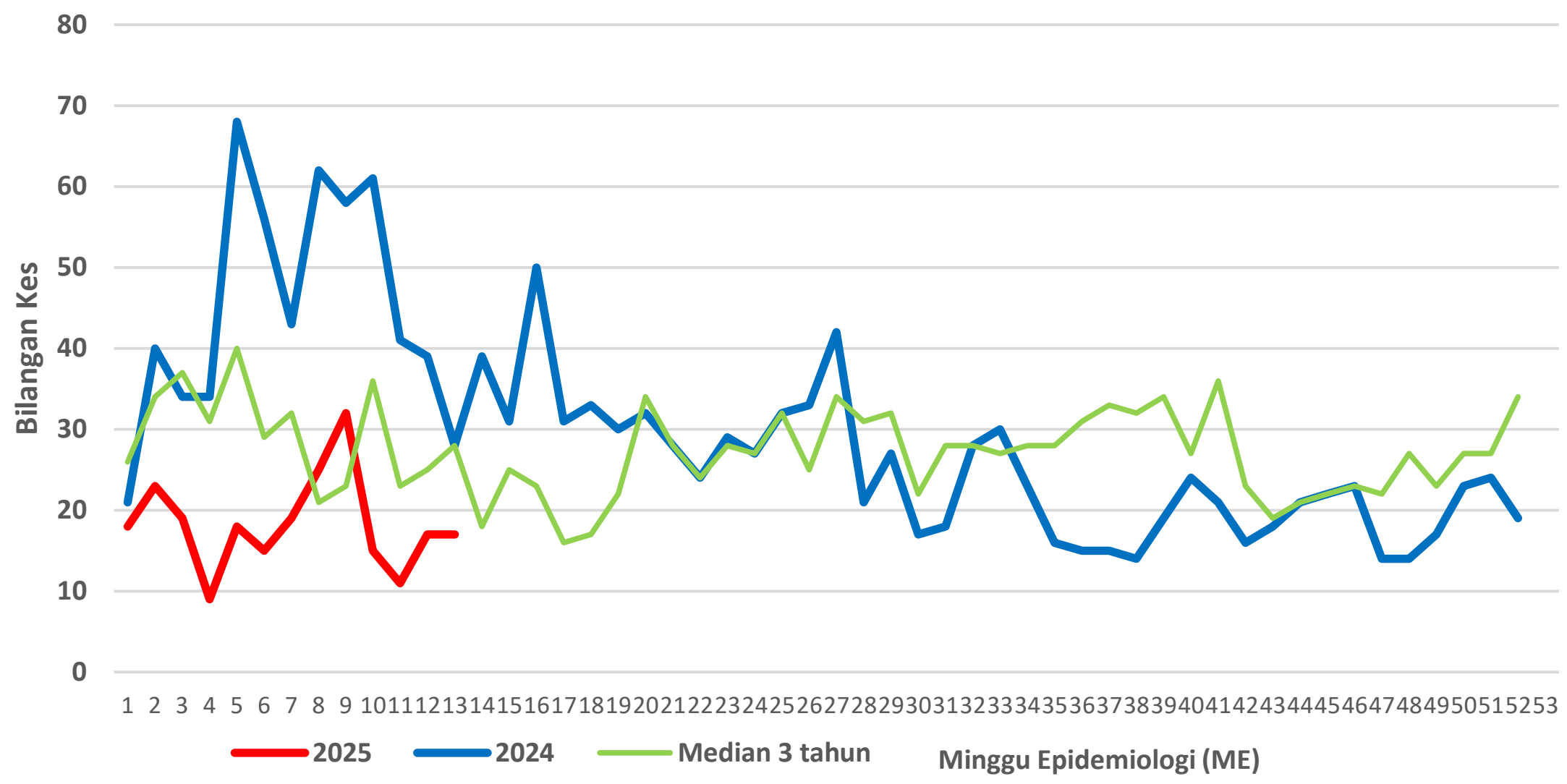

CARTA KES MINGGUAN DENGGI YANG DIDAFTAR BAGI TAHUN 2024-2025
(SABAK BERNAM)

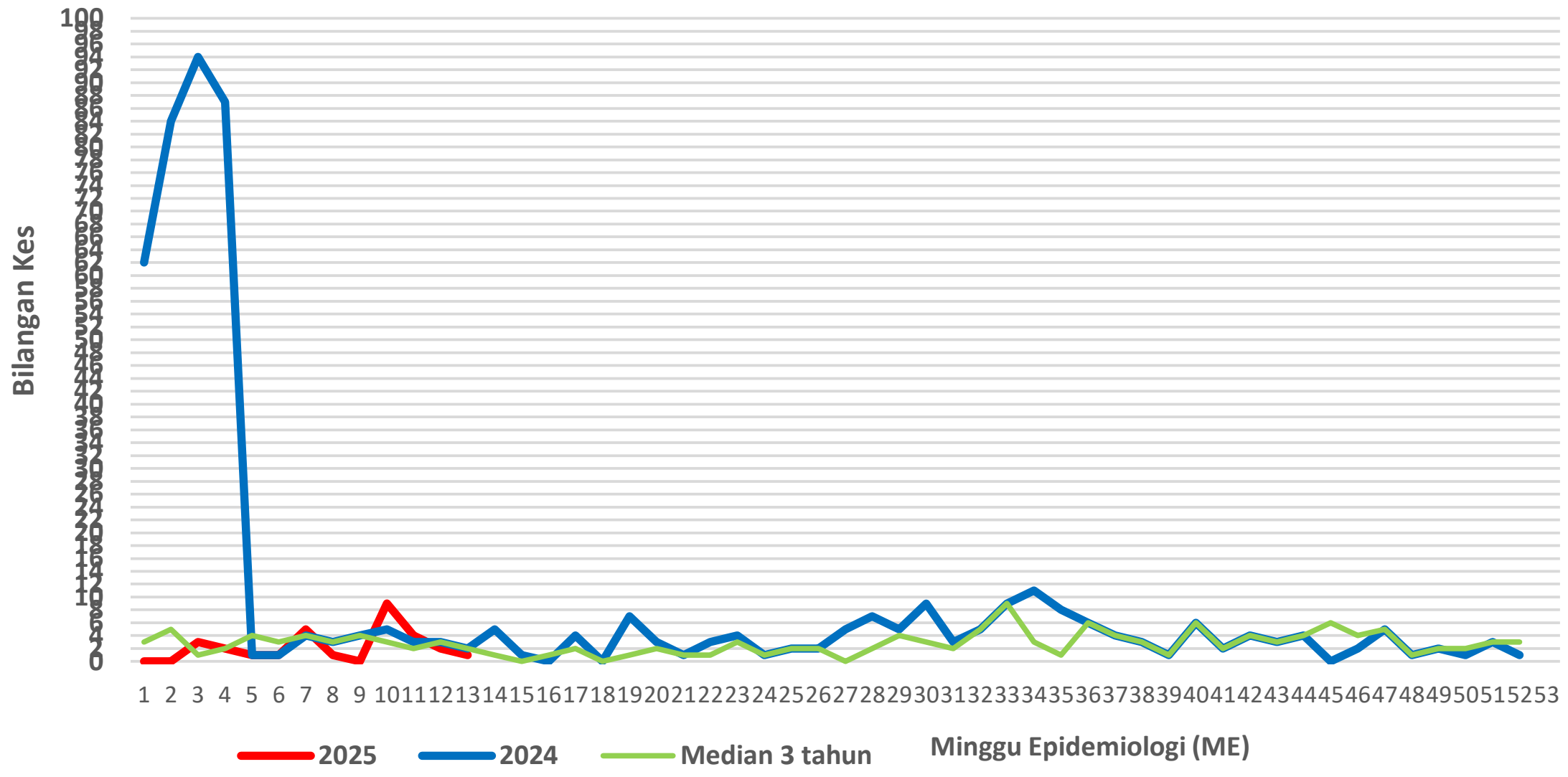

Lampiran B

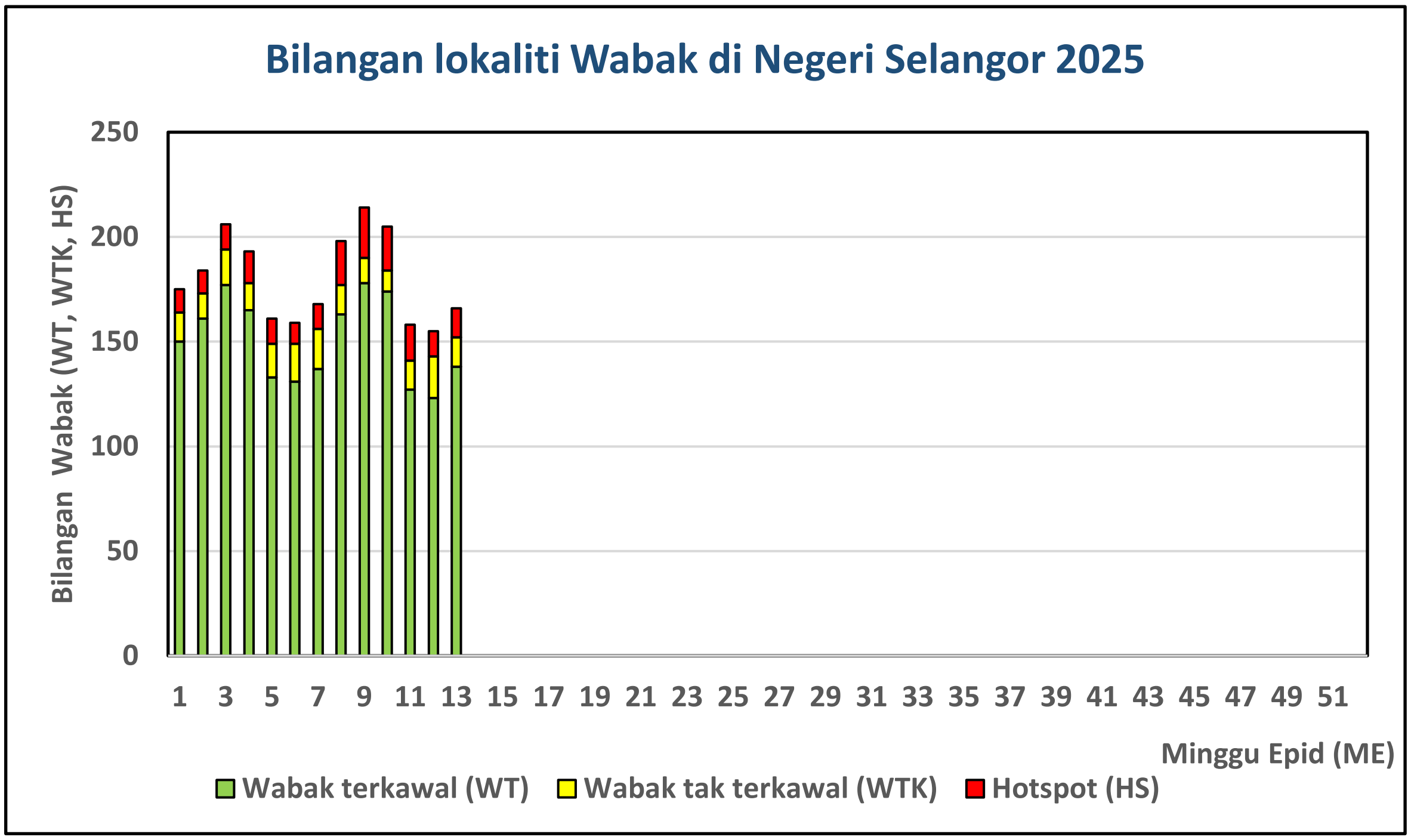

Bilangan lokaliti Wabak di Negeri Selangor 2025
250
200
150
100
50
0
Bilangan Wabak (WT, WTK, HS)
1 3 5 7 9 11 13 15 17 19 21 23 25 27 29 31 33 35 37 39 41 43 45 47 49 51
Minggu Epid (ME)
Wabak terkawal (WT)
Wabak tak terkawal (WTK)
Hotspot (HS)

Lampiran C

Senarai lokaliti wabak tak terkawal dan *Hotspot* di Selangor

Tarikh Aktiviti: 29/3/2025

BIL	DAERAH	MUKIM	LOKALITI WABAK	JUMLAH KES
WABAK TAK TERKAWAL				
1	HULU LANGAT	AMPANG	JALAN 9-9C LEMBAH JAYA SELATAN	6
2	HULU SELANGOR	HULU BERNAM	APT. SRI BESTARI, TMN BAHTERA	19
3	KLANG	KLANG 01	KAMPUNG PENDAMAR 03	5
4	KLANG	KLANG 01	TAMAN SRI ANDALAS 06	6
5	KLANG	KLANG 01	TAMAN DESAWAN 01	4
6	KLANG	KLANG 01	PANGSAPURI KLANG VILLA	6
7	KLANG	KLANG 01	BANDAR BOTANIK JALAN JENARIS 02	5
8	PETALING	8. PETALING (MBSJ)	E13. PJS 9/1 (LAGOON PERDANA & RUMAH KEDAI)	7
9	PETALING	8. PETALING (MBSJ)	E16. KOTA PERDANA (JLN KP 2)	4
10	PETALING	8. PETALING (MBSJ)	E15. BDR KINRARA 3 (JLN 3)	6
11	PETALING	1. BUKIT RAJA (MBSA)	E1. SEKSYEN 7 (TERES J : JLN 7/63-7/69A & AQUAVILLA TOWNHOUSE)	5
12	PETALING	2. DAMANSARA (MBSA)	E3. SEKSYEN 26 (FLAT PPRT BLOK A,B,C)	4
13	PETALING	7. DAMANSARA (MBSJ)	E13. SS 15/4 (RUMAH KEDAI, FIRST SUBANG & KOLEJ INTI)	5
14	PETALING	7. DAMANSARA (MBSJ)	E14. KG BUKIT LANCHONG (JLN MASJID/ JLN BESAR)	5

BIL	DAERAH	MUKIM	LOKALITI WABAK	JUMLAH KES
HOTSPOT				
1	HULU LANGAT	CHERAS	APPT JALAN PENGHULU BANDAR MAHKOTA CHERAS	45
2	HULU LANGAT	AMPANG	APPT GLENVIEW VILLA TAMAN MAWAR	10
3	KLANG	KLANG 01	KAMPUNG DELEK KIRI 04	9
4	KLANG	KLANG 01	KAMPUNG SUNGAI UDANG 04	9
5	KLANG	KLANG (MBSA 01)	SEKSYEN 32 (JALAN SUNGAI CONGKAK 32/51A - 32/51F)	17
6	KLANG	KLANG 01	TAMAN SENTOSA PERDANA 05	7
7	KUALA SELANGOR	KUALA SELANGOR	BANDAR BARU (LORONG MELUR)	23
8	KUALA SELANGOR	KUALA SELANGOR	TAMAN PADUKA (JALAN 1-8)	29
9	PETALING	4. SUNGAI BULOH (MBPJ)	E7. KD PJU 5 SEK 6 PALMA PERAK	13
10	PETALING	2. DAMANSARA (MBSA)	E3. SEKSYEN 27 (FLAT G : BLOK 37 - 39)	56
11	PETALING	2. DAMANSARA (MBSA)	E3. SEKSYEN 27 (FLAT E : BLOK 26 - 30)	36
12	PETALING	8. PETALING (MBSJ)	E15. TMN SAUJANA PUCHONG SP 7	16
13	PETALING	7. DAMANSARA (MBSJ)	E13. PJS 7/13 (SUNWAY COURT) BLOK A, B, C, D	8
14	PETALING	8. PETALING (MBSJ)	E15. TMN PUCHONG PERMAI 1 (PERMAI VILLA)	8